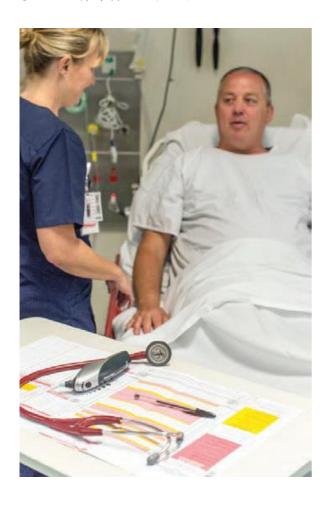
## 給患者、照顧者、家人的資訊

# Between the Flags (紅黃旗之間):確保患者安全

NSW Health (新州衛生部) 有一個名為

"Between the Flags"(紅黃旗之間)的安全系統,可幫助醫護人員識別患者身體變得更加不適的早期跡象,然後工作人員就可以有效地應對這種情況。

"Between the Flags"就像衝浪救生員在海灘上守望您一樣確保您的安全。





### 標準觀察圖表

在新南威爾士州,我們使用"Between the Flags"觀察圖表,圖表可以是紙質表格,也可在電腦上查看。醫護人員會定期在圖表上記錄您的呼吸和心率、血壓和體溫以及其他觀察結果。

這些圖表採用彩色編碼,以幫助醫護人員快速識別患者何時變得更加不適。大多數患者的觀察結果會在白區出現。

圖表上各彩色區域的釋義詳見後頁。

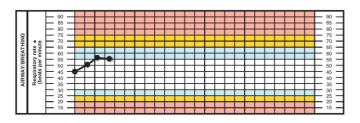


## 給患者、照顧者、家人的資訊

# Between the Flags (紅黃旗之間):確保患者安全

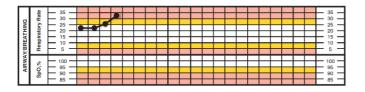
#### 藍區

"藍區"出現在嬰兒、兒童和產婦患者的圖表上。 如果觀察結果處於"藍區",則患者可能身體不 適,醫護人員將更密切地監測。



#### 黃區

如果觀察結果處於"黃區",則患者可能更加不 適。醫護人員可能會呼喚醫生或高級護士/助產士進 行臨床評核(Clinical Review)。這表示患者將在 30 分鐘內得到診視,以確保他們安全。



#### 紅區

如果觀察結果在"紅區"內,則患者可能嚴重不適,醫護人員將呼喚 Rapid Response(快速反應)。這表示一支經驗豐富的團隊將迅速來到床邊。

您可能會發現您或您所照顧的人的病情發生了令人 擔憂的變化。向您的醫護人員瞭解 REACH 計劃。 REACH 是由患者和家屬啟動的升級程序。REACH 代表 Recognise(意識到)、Engage(聯繫)、 Act(行動)、Call(致電)和 Help(幫助)就會 來到。



### 其他確保患者安全的計劃

就像"Between the Flags"系統一樣,還有其他計劃可以幫助您在住院時確保安全,例如 REACH、Sepsis(敗血症計劃)和 Partnering with People(與他人合作)。可瀏覽我們的網站詳細瞭解我們的患者安全計劃 www.cec.health.nsw.gov.au

#### 鳴謝:

NSW Health(新州衛生部)感謝 Surf Life Saving Australia(澳洲衝浪救生協會)允許我們在本計劃中使用他們的顏色和口號。我們感謝他們的支持。記住"永遠在紅旗和黃旗之間游泳"。查閱 Surf Life Saving Australia(澳洲衝浪救生協會)的其他詳情可瀏覽 https://sls.com.au/



